

# H O O N I N S I D E

# DEXON

## คว้งงานใหญ่

# NDT

จากกลุ่ม ปตท.สผ.

ดร.มลลิกา แก่กล้า

ประธานเจ้าหน้าที่บริหาร

บริษัท เด็กซ์ซอน เทคโนโลยี จำกัด (มหาชน) หรือ DEXON



DEXON  
TECHNOLOGY



# Magazine

## Hooninside

new stock aexchange / ipo mai / interview / social biz / tip & more

# - Content -

ข่าวจากปก	04
ข่าวบริษัทจดทะเบียน	06
ข่าวการเงิน	17
อินไซด์ Business	22
สรุปการซื้อขาย	23

**บรรณาธิการบริหาร**  
ประสิทธิ์ ทรโชคนันต์  
**หัวหน้าข่าว**  
อณูภา ศิริรวง

**ที่ปรึกษา**  
ชาทอง ปัทมพงศ์  
ภักธีรา ดิลกรุ่งธีรเทพ  
สาธิต วรรณศิลป์  
พิพัฒน์ นวสวัสดิ์  
เทวัญ จงกรรอด  
ธณพงศ์ มีทอง  
ภากร ยิ่งแถม

**กองบรรณาธิการ**  
ณภัค ภัทรสุปรีดี

**กราฟิก**  
วิจิตพล นาคสุข  
ศิวีโล สอบใหม่  
ศักดาจรัส จันทรินทร์

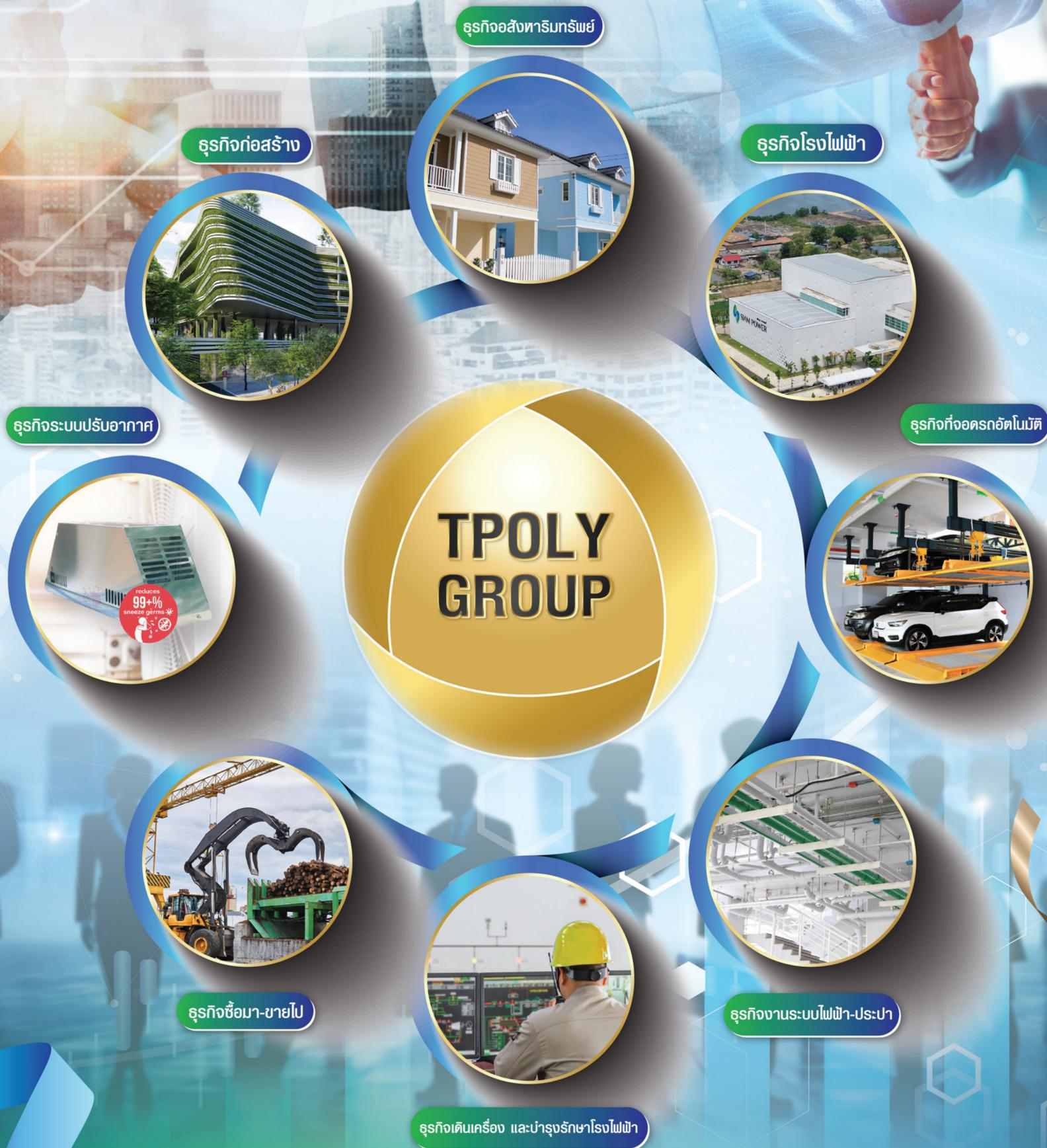
**ติดต่อโฆษณา**  
คุณนุ้ย 02-276-5976  
E\_mail : reporter@hooninise.com

# 36<sup>th</sup>

# Anniversary TPOLY GROUP

“ยังยืนในวันนี้ เพื่ออนาคตที่ดีกว่า”

## Shape the Future Sustain the Present



ไทยโพลีคอนส์  
Thai Polycons



ทีพีซี เพาเวอร์ โฮลดิ้ง  
TPC POWER HOLDING



ทีพีซี บางกอก ซัพพลาย  
TPC BANGKOK SUPPLY



ทีพีซี คอนส์  
TPC CONS



TPOLY  
GROUP



ทีพีซี เม็ค  
TPC MEC



ทีพีซี แฟรช ออร์  
TPC FRESH AIR



วี.ไชน่า อินเตอร์เนชันแนล  
WCHAIYA INTERNATIONAL



ทีพีซี โอเปอเรชั่น  
TPC OPERATION

บริษัท ไทยโพลีคอนส์ จำกัด (มหาชน) และบริษัทในเครือ (Thai Polycons Public Company Limited and Affiliated Company)

ที่อยู่ : 2,4 ซอยประเสริฐมนูกิจ 29 แยก 8 ถนนประเสริฐมนูกิจ เขตลาดพร้าว กรุงเทพมหานคร 10230 (รามอินทรา14) โทร : 02-942-6491-6, 02-943-2930-8 แฟกซ์ : 02-942-6497-8 เว็บไซต์ : www.thaipolycons.co.th

# DEXON คว้างงานใหญ่ NDT

## จากกลุ่ม ปตท.สผ. มูลค่ากว่า 300 ล้านบาท

DEXON  
TECHNOLOGY

การได้รับงานครั้งนี้จะช่วยเสริมสร้างความแข็งแกร่งให้กับพอร์ตโฟลิโอของบริษัทฯ และสร้างรายได้ที่มั่นคงต่อเนื่องในระยะยาว อีกทั้งยังเป็นการตอกย้ำความเป็นผู้นำในอุตสาหกรรมทดสอบและตรวจสอบทางวิศวกรรมของประเทศไทย

**บริษัท เด็กซ์ซอน เทคโนโลยี จำกัด (มหาชน) หรือ DEXON** ผู้นำด้านการให้บริการทดสอบและตรวจสอบทางวิศวกรรมแบบครบวงจร ประกาศความสำเร็จในการได้รับความไว้วางใจจากกลุ่มบริษัท ปตท.สผ. ในการให้บริการงานตรวจสอบแบบไม่ทำลาย (Non-Destructive Testing: NDT) สำหรับ 3 โครงการสำคัญ ได้แก่ โครงการ G1/61, G2/61 และ ART **มูลค่ารวม 324,294,562 บาท ระยะเวลาดำเนินการ 3 ปี 3 เดือน** สะท้อนความเชื่อมั่นในมาตรฐานการให้บริการระดับสากลของบริษัทฯ

### ดร.มลลิกา แก่กล้า ประธานเจ้าหน้าที่บริหาร กลุ่มบริษัท เด็กซ์ซอน

เปิดเผยว่า ในครั้งนี้ นับเป็นความสำเร็จที่สำคัญอีกก้าวหนึ่งของบริษัทฯ ที่ได้รับความไว้วางใจจากกลุ่ม ปตท.สผ. ซึ่งสะท้อนให้เห็นถึงศักยภาพและมาตรฐานการให้บริการระดับสูงของบริษัทฯ ในฐานะผู้นำด้านการตรวจสอบทางวิศวกรรม โดยเฉพาะงาน NDT ซึ่งเป็นงานที่ต้องอาศัยความเชี่ยวชาญและความแม่นยำสูง เพื่อความปลอดภัยในการดำเนินงานของอุตสาหกรรมพลังงาน การได้รับงานครั้งนี้จะช่วยเสริมสร้างความแข็งแกร่งให้กับพอร์ตโฟลิโอของบริษัทฯ และสร้างรายได้

ได้ที่มั่นคงต่อเนื่องในระยะยาว อีกทั้งยังเป็นการตอกย้ำความเป็นผู้นำในอุตสาหกรรมทดสอบและตรวจสอบทางวิศวกรรมของประเทศไทย

นอกจากนี้ บริษัทฯ ยังมุ่งมั่นที่จะพัฒนาเทคโนโลยีและบุคลากรอย่างต่อเนื่อง เพื่อยกระดับการให้บริการให้มีประสิทธิภาพสูงสุด ตอบสนองความต้องการของลูกค้าในทุกกลุ่มอุตสาหกรรม โดยเฉพาะอย่างยิ่งในกลุ่มอุตสาหกรรมพลังงานที่ต้องการความแม่นยำและความปลอดภัยสูงสุด



สำหรับขอบเขตงานที่ได้รับในครั้งนี้ ประกอบด้วย :

โครงการ G1/61

**มูลค่า 02 ล้านบาท**

จาก บริษัท ปตท.สผ. เอนเนอร์ยี ดีเวลลอปเม้นท์ จำกัด

โครงการ G2/61

**มูลค่า 63 ล้านบาท**

จาก บริษัท ปตท.สผ. เอนเนอร์ยี ดีเวลลอปเม้นท์ จำกัด

โครงการ ART

**มูลค่า 64 ล้านบาท**

จาก บริษัท ปตท.สำรวจและผลิตปิโตรเลียม จำกัด (มหาชน)

โดยทั้ง 3 โครงการมีระยะเวลาดำเนินการ 3 ปี 3 เดือน ซึ่งได้เริ่มสัญญาตั้งแต่วันที่ 1 ตุลาคม 2567 ที่ผ่านมา การได้รับงานในครั้งนี้จะช่วยเสริมสร้างความแข็งแกร่งให้กับผลประกอบการของบริษัทฯ อย่างต่อเนื่อง และยังเป็นการขยายฐานลูกค้าในกลุ่มอุตสาหกรรมพลังงานซึ่งเป็นหนึ่งในกลุ่มเป้าหมายหลักของบริษัทฯ

ทั้งนี้ บริษัท เด็กซ์ซอน เทคโนโลยี จำกัด (มหาชน) มีความเชี่ยวชาญในการให้บริการตรวจสอบและทดสอบทางวิศวกรรมมาอย่างยาวนาน ด้วยทีมงานผู้เชี่ยวชาญที่มีประสบการณ์สูง พร้อมด้วยเครื่องมือและเทคโนโลยีที่ทันสมัย ได้มาตรฐานสากล สามารถให้บริการครอบคลุมความต้องการของลูกค้าในทุกกลุ่มอุตสาหกรรม โดยเฉพาะอย่างยิ่งในกลุ่มอุตสาหกรรมพลังงานและปิโตรเคมี ซึ่งต้องการความแม่นยำและความปลอดภัยสูงสุดในการดำเนินงาน

“ เด็กซ์ซอน มีความมั่นใจว่าจะสามารถดำเนินงานให้สำเร็จ ล่วงตามเป้าหมายที่วางไว้ และจะรักษามาตรฐานการให้บริการระดับสูงเพื่อสร้างความพึงพอใจสูงสุดให้กับลูกค้า พร้อมทั้งสร้างการเติบโตอย่างยั่งยืนให้กับองค์กรต่อไป”

ดร.มลลิกา กล่าว

# ASIAN PALM OIL PUBLIC COMPANY LIMITED



บริษัท เอเชียันน้ำมันปาล์ม จำกัด (มหาชน)  
ผลิตน้ำมันปาล์มดิบจากผลปาล์มที่ซื้อมาจากเกษตรกรทั่วไป  
และผลิตไฟฟ้าพลังงานจากก๊าซชีวภาพที่มีความมุ่งมั่น  
เพื่อรับผิดชอบต่อสิ่งแวดล้อมและชุมชน

## นายสิทธิภาส อุดมผลกุล

ประธานเจ้าหน้าที่บริหาร  
บริษัท เอเชียันน้ำมันปาล์ม จำกัด (มหาชน)  
หรือ APO

## ผลิตภัณฑ์ คุณภาพ

น้ำมันปาล์มดิบ

เมล็ดในปาล์ม

กะลา

ไฟฟ้า

บริษัท เอเชียันน้ำมันปาล์ม จำกัด (มหาชน)

99 หมู่ที่ 2 ตำบลอ่าวลึกใต้ อำเภออ่าวลึก จังหวัดกระบี่ 81110



<https://asianpalmoil.com/>



075-681355



[Info@asianpalmoil.com](mailto:Info@asianpalmoil.com)

# CK

คว้างงานจัดหางบวงรตไฟฟ้าเพิ่มเติมและปรับปรุงระบบรตไฟฟ้าที่เกี่ยวข้อง  
ในโครงการรตไฟฟ้าสายสีน้ำเงิน มูลค่าราว 6,800 ลม.



ดร.อนุกุล ตันติมาสน์ กรรมการและผู้ช่วยกรรมการผู้จัดการใหญ่ สายงานทรัพยากรมนุษย์และบริหารทั่วไปบริษัท ช.การช่างจำกัด (มหาชน) CK เปิดเผยว่าบริษัทฯ งามแจ้งให้ตลาดหลักทรัพย์แห่งประเทศไทยทราบว่าบริษัทฯ ได้ลงนามเป็นผู้รับจ้างในสัญญาจ้างจัดหางบวงรตไฟฟ้าเพิ่มเติมและปรับปรุงระบบรตไฟฟ้าที่เกี่ยวข้องในโครงการรตไฟฟ้าสายสีน้ำเงิน กับ บริษัท ทางด่วนและรตไฟฟ้า ากกรุงเทพ จำกัด (มหาชน) ในฐานะผู้รับสัมปทานโดยมีรายละเอียดของงานดังต่อไปนี้

- (1) งานจัดหางบวงรตไฟฟ้าเพิ่มเติมจำนวน 21บวงรต พร้อมติดตั้งระบบอาณัติสัญญาณและระบบสื่อสารบนบวงรตไฟฟ้า
- (2) งานปรับปรุงระบบอาณัติสัญญาณส่วนกลางและอุปกรณ์สนับสนุนที่ติดตั้งอยู่ระหว่างสถานีเพื่อเพิ่มความถี่ในการเดินรตไฟฟ้าและรองรับบวงรตไฟฟ้า ที่เพิ่มขึ้น
- (3) งานปรับปรุงระบบสื่อสารส่วนกลาง เพื่อรองรับการสื่อสารกับบวงรตไฟฟ้าใหม่
- (4) งานปรับปรุงระบบควบคุมระยะไกล เพื่อให้ศูนย์ควบคุมการเดินรตสามารถควบคุม การทำงานของระบบระบายอากาศภายในอุโมงค์ได้อย่างเหมาะสมและครอบคลุม ทุกเหตุการณ์ที่อาจเกิดขึ้น

วันที่ลงนาม 1 พฤศจิกายน 2567

มูลค่าสัญญาประมาณ 6,800,000,000 บาท (ไม่รวมภาษีมูลค่าเพิ่ม)

ระยะเวลาดำเนินการ ประมาณ 1,260 วัน

# ADVANC

**เผย Q3/67 กำไรสุทธิ 8,788 ล้านบาท**  
**โซลูชันใช้งาน 5G เติบโต 35%**

บริษัท แอดวานซ์ อินโฟร์ เซอร์วิส จำกัด (มหาชน) ADVANC รายงานผลประกอบการไตรมาส 3 ปี 2567 ทำรายได้รวมอยู่ที่ 52,209 ล้านบาท มีกำไรสุทธิ 8,788 ล้านบาท ในขณะที่กำไร EBITDA หรือกำไรจากการดำเนินงานก่อนหักดอกเบี้ย ภาษี ค่าเสื่อมราคา และค่าตัดจำหน่าย ยังคงเติบโตจากการมุ่งเน้นคุณภาพ การบริหารจัดการค่าใช้จ่ายอย่างมีประสิทธิภาพ รวมถึงการได้รับปัจจัยหนุนมาจากภาคการท่องเที่ยวที่กลับมา คึกคักตั้งแต่ช่วงต้นปีที่ผ่านมา รวมถึงให้ความสำคัญกับคุณภาพและการส่งมอบบริการดิจิทัลที่หลากหลายและตรงตามความต้องการของลูกค้า



## ธุรกิจโทรศัพท์เคลื่อนที่

มีผู้ใช้บริการรวมอยู่ที่ 46.3 ล้านเลขหมาย โดยผู้ใช้งาน 5G เพิ่มขึ้นเป็น 11.5 ล้านเลขหมาย เติบโต 35% จากไตรมาส 3 ปีก่อน ตอกย้ำความมุ่งมั่นตั้งใจในการยกระดับโครงสร้างพื้นฐานด้านดิจิทัลของประเทศให้มีความแข็งแกร่ง จึงทำให้วันนี้ AIS สามารถขยายโครงข่ายสื่อสารอัจฉริยะ AIS 5G ให้ครอบคลุมแล้วกว่า 95% ของพื้นที่ประชากร ที่วันนี้ได้รับการยืนยันด้วยรางวัลประสบการณ์การใช้งาน 5G ที่ดีที่สุด ทั้งหมด 7 สาขา จาก OPENSIGNAL AWARDS 2024

## ธุรกิจบรอดแบนด์

ผู้ใช้บริการอินเทอร์เน็ตบรอดแบนด์ภายใต้ AIS 3BB FIBRE3 เติบโตขึ้น 62,900 ราย ทำให้มีผู้ใช้บริการรวม ณ ไตรมาส 3 ปี 2567 อยู่ที่ 4.94 ล้านราย โดยรายได้ของธุรกิจบรอดแบนด์ยังเติบโตต่อเนื่อง จากการรับรู้รายได้ของ TTTBB และความตั้งใจในการพัฒนาโครงสร้างพื้นฐานด้านบรอดแบนด์ไฟเบอร์ของประเทศให้มีความแข็งแกร่งครอบคลุมการใช้งานในทุกบ้าน ทุกธุรกิจ ที่จะได้สัมผัสกับประสบการณ์ดิจิทัล รวมถึงขีดความสามารถจากนวัตกรรมเน็ตบ้านและเครื่องมือใหม่ๆ ที่จะเข้ามาช่วยเสริมศักยภาพที่มากกว่าเดิม

## ธุรกิจบริการลูกค้าองค์กร

มีอัตราการเติบโตอยู่ที่ 20% แรงแหวนสำคัญมาจากการปรับตัวของภาครัฐและภาคธุรกิจที่นำดิจิทัลเข้าไปเสริมประสิทธิภาพในการทำงาน โดยพร้อมทำงานร่วมกับพาร์ทเนอร์ชั้นนำระดับโลก เช่น ความร่วมมือใน Oracle Cloud และโครงการ GSA Data Center ในการส่งมอบบริการจากธุรกิจคลาวด์ และโครงข่ายข้อมูล

# ไปให้สุด กับเรื่องสดใหม่ พีที สดใหม่ไปกับคุณ



# TFM

**แผนงบรวม Q3/67 กำไรสุทธิโตต่อเนื่อง 187.7%**  
หลังปรับกลยุทธ์การขาย และควบคุมต้นทุนการผลิต



 Thai Union  
Feedmill

บริษัท ไทยยูเนียน ฟีดมิลล์ จำกัด (มหาชน) TFM  
รายงานงบการเงินรวมไตรมาส 3/67 มีกำไรสุทธิ 151.02 ล้านบาท  
จากช่วงเดียวกันปีก่อนมีกำไรสุทธิ 52.48 ล้านบาท

ไตรมาสที่ 3/2567 บริษัทรายงานกำไรสุทธิเติบโตต่อเนื่อง 187.7% จากความสามารถในการทำกำไรที่เพิ่มขึ้นโดยอัตรากำไรขั้นต้นที่ปรับขึ้นมาอยู่ที่ 19.2% จากการปรับกลยุทธ์การขาย และการควบคุมต้นทุนการผลิต

ในไตรมาสที่ 3/2567 รายงานยอดขาย 1,389.8 ล้านบาทเพิ่มขึ้นจากช่วงเดียวกันของปีที่ผ่านมา +6.4% เป็นผลมาจากยอดขายอาหารกุ้งที่ปรับตัวเพิ่มขึ้น +29.4% จากทั้งในการขายในประเทศไทย อินโดนีเซีย และการส่งออกไปยังประเทศอื่นๆ ในขณะที่ยอดขายอาหารปลาปรับตัวลดลง -18.3% ซึ่งส่วนมากมาจากยอดขายอาหารปลากะพงที่ลดลง ในส่วนของยอดขายอาหารสัตว์บกที่ปรับตัวลดลง -25.0% เป็นผลมาจากการปรับกลยุทธ์การขายอาหารสัตว์บก

# PSP

**คว้าคะแนน CGR ระดับ 4 ดาว "ดีมาก"**  
ตอกย้ำการกำกับดูแลกิจการที่ดี มุ่งมั่นพัฒนาธุรกิจเติบโตอย่างยั่งยืน



บริษัท พี.เอส.พี. สเปเชียลตี้ส์ จำกัด (มหาชน) **PSP**  
ได้รับคะแนนประเมินการกำกับดูแลกิจการ  
บริษัทจดทะเบียนไทยในระดับ  
**4 ดาว หรือ "ดีมาก" ประจำปี 2567**

จากสมาคมส่งเสริมสถาบันกรรมการบริษัทไทย (IOD)  
โดยการสนับสนุนจากตลาดหลักทรัพย์แห่งประเทศไทย

นายเสกสรร ครองพาณิชย์  
รองประธานเจ้าหน้าที่บริหาร

บริษัท พี.เอส.พี. สเปเชียลตี้ส์ จำกัด (มหาชน) (PSP) ได้รับคะแนนการประเมิน CGR ระดับ 4 ดาว หรือ "ดีมาก" จากสมาคมส่งเสริมสถาบันกรรมการบริษัทไทย สะท้อนศักยภาพการดำเนินงานของบริษัทฯ ภายใต้หลักธรรมาภิบาล มุ่งมั่นสร้างผลตอบแทนที่ดีพร้อมผลักดันธุรกิจให้เติบโตอย่างยั่งยืน

นายเสกสรร ครองพาณิชย์ รองประธานเจ้าหน้าที่บริหาร บริษัท พี.เอส.พี. สเปเชียลตี้ส์ จำกัด (มหาชน) (PSP) ผู้นำด้านผลิตภัณฑ์หล่อลื่นแบบครบวงจรที่มีประสบการณ์ความเชี่ยวชาญมากกว่า 35 ปี ในการพัฒนาและผลิตน้ำมันหล่อลื่น (Lubricant) จาระบี (Grease) และผลิตภัณฑ์พิเศษ (Specialty products) เปิดเผยว่า บริษัทฯ ได้รับคะแนนประเมินการกำกับดูแลกิจการบริษัทจดทะเบียนไทย

ประจำปี 2567 (Corporate Governance Report of Thai Listed Companies 2024 : CGR) ในระดับ 4 ดาว หรือ "ดีมาก" จากสมาคมส่งเสริมสถาบันกรรมการบริษัทไทย (IOD) โดยการสนับสนุนจากตลาดหลักทรัพย์แห่งประเทศไทย ซึ่งได้ดำเนินการสำรวจการกำกับดูแลกิจการของบริษัทจดทะเบียนไทย

โดยการได้รับคะแนนการประเมินในระดับ 4 ดาว หรือ "ดีมาก" ในครั้งนี้ สะท้อนให้เห็นว่าบริษัทฯ ได้ให้ความสำคัญกับนโยบายการดำเนินธุรกิจอย่างยั่งยืน สร้างธรรมาภิบาลและความโปร่งใสในการประกอบธุรกิจ ตอกย้ำความมุ่งมั่นที่จะดำเนินธุรกิจภายใต้แนวทางในการกำกับดูแลกิจการที่ดี ควบคู่ไปกับการดำเนินธุรกิจ เพื่อสร้างมูลค่าเพิ่มและขับเคลื่อนองค์กรได้อย่างมีประสิทธิภาพ ซึ่งเป็นปัจจัยที่จะช่วยผลักดันให้

องค์กรสามารถเติบโตได้อย่างแข็งแกร่งและยั่งยืนอย่างต่อเนื่อง

"รางวัลดังกล่าวถือเป็นอีกหนึ่งความภาคภูมิใจ และเป็นเรื่องที่น่ายินดีเป็นอย่างยิ่งของบริษัทฯ ซึ่งสะท้อนให้เห็นถึงวิสัยทัศน์ในการบริหารงานภายใต้หลักธรรมาภิบาล ความตระหนักรู้ในเรื่องของการกำกับดูแลกิจการที่ดีด้วยความซื่อสัตย์ สุจริต โปร่งใสไปพร้อมกับการพัฒนาชุมชน สังคมและสิ่งแวดล้อม อีกทั้งมุ่งมั่นที่จะขับเคลื่อนองค์กรให้มีการเติบโตอย่างยั่งยืนและสร้างผลตอบแทนที่ดีให้กับนักลงทุนอย่างสม่ำเสมอ เพื่อตอบสนองความต้องการ และสร้างความเชื่อมั่นให้แก่นักลงทุน"

นายเสกสรร กล่าวในที่สุด



## นอร์ทอีส รับเบอร์

เป็นผู้ผลิตยางพารา **คุณภาพดีระดับโลก**  
**ซื่อสัตย์ยุติธรรมต่อลูกค้า** ใช้พลังงานสะอาด  
เป็นมิตรต่อชุมชนและสิ่งแวดล้อม  
พัฒนารุทกิจไปสู่ อุตสาหกรรมปลายน้ำ

### ผลิตภัณฑ์ของเรา



ยางแผ่นรมควัน



ยางแท่ง STR



ยางผสม

ชูวิทย์ จึงธนสมบูรณ์

ประธานเจ้าหน้าที่บริหาร

# SNPS

## 6 โบนัส ส่ง SNPS ให้เป้า 5.60 - 6.60 บาท

### มองพื้นฐานแกร่ง รับอานิสงส์เทรนด์รักสุขภาพด้านอุตสาหกรรมงาขึ้น

นักวิเคราะห์ชั้นนำ เคาะราคาหุ้น “สเปเชียลตี้ เนเชอรัล โพรดัคส์” (SNPS) ให้เป้า 5.60 - 6.60 บาท เล็งแนวโน้มกำไรสุทธิปี 2567 โตโดดเด่น รับผลบวกอุตสาหกรรมสไตส์ เกาะกระแสเทรนด์รักสุขภาพ หนุนลูกค้าใหม่เพียบ

นักวิเคราะห์ชั้นนำได้มีการวิเคราะห์หุ้น บริษัท สเปเชียลตี้ เนเชอรัล โพรดัคส์ จำกัด (มหาชน) หรือ SNPS ผู้เชี่ยวชาญด้านสมุนไพรมานานกว่า 25 ปี ทำให้มีฐานข้อมูลสารสกัดสมุนไพรมาตรฐานจำนวนมากและสามารถนำเอาองค์ความรู้ที่มี รวมถึงการใช้เทคโนโลยี และนวัตกรรมต่างๆ มาต่อยอดเพื่อพัฒนาทั้งสารสกัดสมุนไพรมาตรฐานและผลิตภัณฑ์เพื่อสุขภาพ ความงาม และสุขภาพใจ ที่มีความเป็นเอกลักษณ์และแตกต่าง สามารถตอบสนองความต้องการของผู้บริโภคได้อย่างมีประสิทธิภาพ และตอบโจทย์ตามการเปลี่ยนแปลงของตลาดและกระแสความนิยมของผู้บริโภค พร้อมกันนี้ บริษัทยังให้ความสำคัญด้านคุณภาพและมาตรฐานของกระบวนการผลิต โดยได้รับการรับรองมาตรฐานคุณภาพระดับสากลมากมาย เช่น ISO22716:2007, FSSC22000, GMP, HACCP, GHPs, GMP PIC/S เป็นต้น



### โดยนักวิเคราะห์บริษัทหลักทรัพย์ หยวนต้า (ประเทศไทย) จำกัด

เปิดเผยว่า กำหนดราคาเป้าหมาย 6.60 บาท และคาดว่ากำไรสุทธิในปี 2567 จะอยู่ที่ 71 ล้านบาท เนื่องจากธุรกิจผลิตและจำหน่ายสารสกัดสมุนไพรมาตรฐานที่คาดว่าจะเติบโตจากรายได้ของลูกค้านำเข้าใหม่ และการออกสารสกัดชนิดใหม่มากขึ้น อาทิ สารสกัดกระชายดำบริสุทธิ์ B-Gold และโปรตีนจากพืช รวมถึงการจำหน่ายสารสกัดให้ผู้ประกอบการในอุตสาหกรรมยา เครื่องดื่ม อาหารสัตว์ และการขยายไปตลาดต่างประเทศ และธุรกิจผลิตภัณฑ์เพื่อสุขภาพความงาม และสุขภาพใจที่เติบโต 33.8% จากปีก่อน จากลูกค้าเดิมที่มีการสั่งซื้อสินค้ามากขึ้น

### อีกทั้งนักวิเคราะห์บริษัทหลักทรัพย์ ฟินันเซีย ไซรัส จำกัด (มหาชน)

ระบุว่า กำหนดราคาเป้าหมาย 6.30 บาท และประเมินกำไรสุทธิปี 2567 อยู่ที่ 71 ล้านบาท เติบโต 93% จากปีก่อน เนื่องจากพฤติกรรมผู้บริโภคที่ดูแลสุขภาพมากขึ้นโดยเฉพาะด้วยวิถีธรรมชาติ ประกอบกับการออกสินค้าใหม่ รวมถึงขยายฐานลูกค้าและช่องทางการตลาดไปอุตสาหกรรมใหม่ และการขยายตลาดไปต่างประเทศมากขึ้นทำให้ประเมินผลการดำเนินงานในอนาคตโดยคาดว่าจะมีกำไรสุทธิปี 2568 อยู่ที่ 111 ล้านบาท เติบโต 56% จากปีก่อน และในปี 2569 จะมีกำไรสุทธิอยู่ที่ 131 ล้านบาท เติบโต 19% จากปีก่อน

# SNPS

## 6 โบรกฯ ส่ง SNPS ให้เป้า 5.60 - 6.60 บาท

### มองพื้นฐานแกร่ง รับอานิสงส์เทรนด์รักสุขภาพด้านอุตสาหกรรมงาขึ้น

#### ทั้งนี้นักวิเคราะห์บริษัทหลักทรัพย์ กรุงไทย เอ็กซ์สปริง จำกัด

เปิดเผยว่า กำหนดราคาเป้าหมายอยู่ที่ 6.08 บาท จากกำไรสุทธิที่จะขยายตัวในอัตราเฉลี่ย 47.8% ต่อปีระหว่างปี 2566-2569 จากการเติบโตของรายได้ ทั้งจากการพัฒนาผลิตภัณฑ์ใหม่ด้วยจุดเด่นในการวิจัยและพัฒนาที่หลากหลาย การขยายตลาดให้กว้างขึ้นทั้งในอุตสาหกรรมเดิม และอุตสาหกรรมใหม่ รวมถึงโอกาสในการขยายตลาดไปต่างประเทศ และประโยชน์จากขนาดการผลิตที่ใหญ่ขึ้น

#### ด้านนักวิเคราะห์บริษัทหลักทรัพย์ โกลบลิค จำกัด

ระบุว่า กำหนดราคาเป้าหมายอยู่ที่ 6 บาท และได้ประเมินรายได้ในปี 2567 อยู่ที่ 467 ล้านบาท ขณะที่ปี 2568 มีรายได้อยู่ที่ 591 ล้านบาท และปี 2569 มีรายได้อยู่ที่ 699 ล้านบาท พร้อมทั้งประมาณการกำไรสุทธิตั้งแต่ปี 2567-2569 ที่ 77- 131 ล้านบาท ตามการเติบโตของธุรกิจหลัก และผลิตภัณฑ์ใหม่ (New Products) รวมถึงการขยายธุรกิจสารสกัดไปยังตลาดที่มีช่องว่างในการเติบโต



#### ส่วนนักวิเคราะห์บริษัทหลักทรัพย์ คิงส์ฟอร์ด จำกัด (มหาชน)

ระบุว่ากำหนดราคาเป้าหมายอยู่ที่ 5.80 บาท โดยมีมุมมองที่เป็นบวกต่อผลการดำเนินงานในอนาคตของ SNPS จากความยืดหยุ่นในการดำเนินงาน และการเติบโตของรายได้ในช่วงถัดไปที่มีแนวโน้มปรับตัวขึ้นตามอุตสาหกรรม และประเมินกำไรสุทธิปี 2566-2569 มีอัตราการเติบโตต่อปี (CAGR) ประมาณ 44% จากการเติบโตของรายได้ที่มีแนวโน้มปรับตัวขึ้นตามอุตสาหกรรม

#### ขณะที่นักวิเคราะห์บริษัทหลักทรัพย์ เคจีไอ (ประเทศไทย) จำกัด (มหาชน)

ระบุว่า กำหนดราคาเป้าหมายอยู่ที่ 5.60 บาท โดยมองธุรกิจ SNPS มีรายได้ที่ผันผวนตามเศรษฐกิจในแต่ละปี และความสำเร็จของรายได้ขึ้นอยู่กับความสัมพันธ์ที่ดี รวมถึงการเติบโตของลูกค้านำ และกระแสการรักสุขภาพของผู้บริโภค โดยทิศทางกำไรปรับเพิ่มขึ้นตั้งแต่ปี 2567 ทำให้ประเมินกำไรสุทธิในปี 2567- 2569 จะเติบโตได้ในระดับ 34% เนื่องจากการได้ลูกค้าใหม่เพิ่มขึ้นตามการออกแบบผลิตภัณฑ์ใหม่ ประกอบกับมีคำสั่งซื้อในผลิตภัณฑ์เดิมที่มากขึ้น

# MER

## เจ้าของเครื่องสำอางแบรนด์ดัง MERREZCA ยื่นไฟลิ่งขายหุ้น IPO ไม่เกิน 66 ล้านหุ้น เ้า mai

บมจ. แกรนด์ คอส กรุ๊ป หรือ MER เจ้าของผลิตภัณฑ์เครื่องสำอางแบรนด์ดัง MERREZCA ยื่นแบบไฟลิ่งต่อสำนักงาน ก.ล.ต. แล้วเมื่อวันที่ 22 ตุลาคม 2567 เพื่อเสนอขาย IPO ไม่เกิน 66 ล้านหุ้น เตรียมพร้อมเข้าจดทะเบียนในตลาดหลักทรัพย์เอ็ม เอ ไอ (mai) โดยมีบริษัท แอดไวเซอร์ พลัส จำกัด เป็นที่ปรึกษาทางการเงิน วางเป้าหมายก้าวสู่ผู้นำอุตสาหกรรมด้านความสวยงามที่พร้อมส่งมอบผลิตภัณฑ์คุณภาพในราคาเหมาะสมสู่ผู้บริโภค

นายเกริกไกรวัล แสงประดิษฐ์ ประธานเจ้าหน้าที่บริหาร บริษัท แกรนด์ คอส กรุ๊ป จำกัด (มหาชน) หรือ MER เปิดเผยว่า บริษัทฯ เป็นผู้สร้างสรรค์ พัฒนา และสรรหาสินค้าเครื่องสำอาง ผลิตภัณฑ์ดูแลผิว และผลิตภัณฑ์ นวัตกรรมความงามครบวงจร โดยมุ่งเน้นพัฒนาและสร้างสรรค์ผลิตภัณฑ์ เครื่องสำอางภายใต้แบรนด์ MERREZCA (เมอร์เรซกา) ของบริษัทฯ โดยการร่วมพัฒนา ว่าจ้างผลิตและนำเข้าเครื่องสำอางจากต่างประเทศ ภายใต้แนวคิด "Find Your Makeup Find Your Style" ที่เชื่อว่าคนทุกคนล้วน มีความสวยงามและดูดีได้ในแบบฉบับของตนเอง ซึ่งสะท้อนผ่านผลิตภัณฑ์ ของบริษัทฯ ที่ใส่ใจในรายละเอียดทุกขั้นตอนการผลิตและมุ่งเน้นการพัฒนา และสร้างสรรค์ผลิตภัณฑ์ ที่จะสามารถสร้างแรงบันดาลใจให้กับผู้คนผ่าน นวัตกรรมความงามที่ทันสมัย และช่วยให้สามารถดำเนินชีวิตได้อย่างมั่นใจ และภูมิใจในความสวยงามตามแบบฉบับของตนเอง



GRAND  
COS  
GROUP

คุณเกริกไกรวัล แสงประดิษฐ์

ประธานเจ้าหน้าที่บริหาร  
บริษัท แกรนด์ คอส กรุ๊ป จำกัด (มหาชน)

ทั้งนี้ ผลิตภัณฑ์ภายใต้แบรนด์ MERREZCA แบ่งเป็น 5 ประเภท ได้แก่ 1.) ผลิตภัณฑ์ใบหน้า (Face) เช่น เมคอัพเบส (Makeup Base) ครีมนรองพื้น (Skin Foundation) ครีมกันแดด (UV Essence) คอนซีลเลอร์ (Concealer) และแป้งทาหน้า (Face Up Powder) เป็นต้น 2.) ผลิตภัณฑ์ริมฝีปาก (Lip) เช่น ลิปสติก ลิปทินท์ (Lip Tint) และลิปบาล์ม (Lip Balm) เป็นต้น 3.) ผลิตภัณฑ์ดวงตา (Eyes) เช่น อายแชโดว์ (Eyeshadow) มาสคาร่า (Mascara) อายไลน์เนอร์ (Eyeliner) และดินสอเขียนคิ้ว (Brow Pencil) เป็นต้น 4.) ผลิตภัณฑ์แก้ม (Cheek) เช่น บลัชวอน ไลไลท์ เป็นต้น และ 5.) ผลิตภัณฑ์ Premium Accessories เพื่อการส่งเสริมการขาย เช่น ชุดแปรงแต่งหน้า กระดาษแต่งหน้า กระเป๋าเครื่องสำอางขนาดพกพา กระเป๋าถือสำหรับใส่เครื่องสำอาง กระเป๋าผ้าสะพายข้าง และผลิตภัณฑ์อื่น ๆ เช่น น้ำหอม โลชั่นบำรุงผิว (Body Lotion) เป็นต้น โดยจัดจำหน่ายผ่านช่องทางการจำหน่ายทั่วประเทศ ได้แก่ การค้าปลีกแบบสมัยใหม่ (Modern Trade) การค้าปลีกแบบดั้งเดิม

(Traditional Trade) รวมถึงร้านสาขาของบริษัทฯ (Shop Retail) ภายใต้ชื่อร้าน MERREZ'CA อยู่ในห้างสรรพสินค้าหรือศูนย์การค้าต่างๆ เช่น เซ็นทรัล โรบินสัน เดอะมอลล์ เป็นต้น และช่องทางขายออนไลน์ e-Commerce ทำให้ผลิตภัณฑ์ของบริษัทฯ ประสบความสำเร็จในการทำตลาดในประเทศไทย ส่งผลให้แบรนด์ MERREZCA ติดอันดับ 1 ใน 4 (Top 4) ของแบรนด์เครื่องสำอางในใจผู้บริโภค จากการวิจัยของสำนักงานวิจัย Kantar Worldpanel - Beauty Panel ในเดือนธันวาคม 2566 อีกทั้งผลิตภัณฑ์ MERREZCA ยังได้รับรางวัลจากการจัดอันดับของสถาบันเครื่องสำอางและนิตยสารต่าง ๆ มากมาย

ประธานเจ้าหน้าที่บริหาร MER กล่าวเพิ่มเติมว่า แบรนด์ "MERREZCA" มาจากแรงบันดาลใจจากคำว่า "เมล็ดกล้า" หมายถึงการเป็นจุดเริ่มต้น เล็กๆ ที่มีความจำเป็นต่อการเติบโตของต้นไม้ใหญ่ บริษัทฯ จึงพร้อมขับเคลื่อนการดำเนินธุรกิจภายใต้วิสัยทัศน์ "เพื่อก้าวสู่การเป็นบริษัทด้านความงามที่เป็นเลิศ และสร้างแรงบันดาลใจให้ผู้คนได้ดำเนินชีวิตในรูปแบบที่ดีที่สุด ในความเป็นตัวเอง" โดยวางเป้าหมายก้าวสู่การเป็นบริษัทด้านความงามที่เป็นเลิศในอุตสาหกรรมด้านความสวยงามที่ส่งมอบผลิตภัณฑ์คุณภาพในราคาเหมาะสมสู่ผู้บริโภค เพื่อสร้างสังคมความงามที่มีคุณค่าและพัฒนาบุคลากรเพิ่มขีดความสามารถให้มีความเชี่ยวชาญในผลิตภัณฑ์พร้อมส่งต่อบริการที่เป็นเลิศแก่ลูกค้า ซึ่งจะส่งผลให้บริษัทฯ มีผลประกอบการที่เจริญเติบโตอย่างต่อเนื่องเพื่อตอบแทนผู้ถือหุ้น พนักงาน และร่วมพัฒนาสังคมให้มีความยั่งยืนในระยะยาว

# MER

## เจ้าของเครื่องสำอางแบรนด์ดัง MERREZCA ยื่นฟ้องขายหุ้น IPO ไม่เกิน 66 ล้านหุ้น เมา mai

“จุดเริ่มต้นของ MER มาจากการร่วมทุนระหว่างผู้ก่อตั้ง 2 ราย คือผม (เกริกไกรวัล แสงประดิษฐ์) และคุณชานนท์ บุชทนอม โดยได้เล็งเห็นถึงโอกาสทางธุรกิจ จากกระแสความโด่งดังของเครื่องสำอางเกาหลีที่เข้ามาในประเทศไทยเป็นครั้งแรก แต่ติดปัญหาในเรื่องของเขตสีและเนื้อผลิตภัณฑ์ที่ไม่เหมาะกับสีผิวของคนไทยและสภาพอากาศของประเทศไทย ทำให้เกิดความไม่สบายผิวและปัญหาจากเนื้อผลิตภัณฑ์ ถือเป็น Pain Points ที่สำคัญของผู้บริโภค ด้วยประสบการณ์ในวงการเครื่องสำอางที่ยาวนาน ทำให้เกิดการคิดค้น พัฒนา และส่งมอบเครื่องสำอางที่ตอบโจทย์และเหมาะกับสภาพและสีผิวของคนไทยอย่างแท้จริง และยังคงรักษาคุณภาพระดับสากลก่อเกิดเป็นแบรนด์ MERREZCA ที่ได้รับความนิยมจากกลุ่มผู้บริโภคในปัจจุบัน” นายเกริกไกรวัล กล่าว

## MERREZ'CA



นางนิสากรณี ฤกษ์อร่าม กรรมการผู้จัดการ บริษัท แอดไวเซอร์รี่ พลัส จำกัด ในฐานะที่ปรึกษาทางการเงิน กล่าวว่า บมจ. แกรนด์ คอส กรุ๊ป หรือ MER ได้ยื่นแบบคำขออนุญาตเสนอขายหลักทรัพย์และแบบแสดงรายการข้อมูลการเสนอขายหลักทรัพย์ (แบบ招股) ต่อสำนักงานคณะกรรมการกำกับหลักทรัพย์และตลาดหลักทรัพย์ (สำนักงาน ก.ล.ต.) เพื่อออกและเสนอขายหุ้นสามัญเพิ่มทุนต่อประชาชนทั่วไปเป็นครั้งแรก (IPO) และเข้าจดทะเบียนในตลาดหลักทรัพย์ เอ็ม เอ ไอ (mai)

ปัจจุบัน MER มีทุนจดทะเบียน 117 ล้านบาท แบ่งเป็นหุ้นสามัญจำนวน 234 ล้านหุ้น มูลค่าหุ้นที่ตราไว้ (พาร์) หุ้นละ 0.50 บาท โดยมีหุ้นที่ออกและเรียกชำระแล้วจำนวน 84 ล้านบาท เป็นหุ้นสามัญจำนวน 168 ล้านหุ้น โดยจะเสนอขายหุ้นสามัญเพิ่มทุนต่อประชาชนเป็นครั้งแรก (IPO) จำนวนไม่เกิน 66 ล้านหุ้น มูลค่าที่ตราไว้หุ้นละ 0.50 บาท หรือคิดเป็นไม่เกินร้อยละ 28.21 ของจำนวนหุ้นสามัญที่ออกและจำหน่ายได้แล้วทั้งหมดของ บริษัทฯ ภายหลังการเสนอขายหุ้นสามัญเพิ่มทุนในครั้งนี้ โดยจะนำเงินที่ได้จากการระดมทุนไปใช้เป็นเงินทุนหมุนเวียนในการดำเนินธุรกิจของ บริษัทฯ และชำระคืนเงินกู้ยืม รวมถึงใช้เป็นเงินลงทุนในธุรกิจที่เกี่ยวข้องและโอกาสทางธุรกิจในอนาคต เช่น การเข้าซื้อกิจการ เป็นต้น



**GUNKUL**

*not only the energy, we care*

เป็นผู้นำด้านธุรกิจพลังงานทดแทน  
อุปกรณ์ และระบบไฟฟ้าแบบครบวงจร  
ด้วยเทคโนโลยีและนวัตกรรมที่ทันสมัย  
เพื่อพัฒนาโครงสร้างพื้นฐาน  
ให้แข็งแกร่งอย่างยั่งยืน

และเป็นผู้นำด้านธุรกิจกัญชกัญชาในระดับสากล  
เพื่อเสริมสร้างคุณภาพชีวิตและสุขภาพที่ดี

**ศุภชา ดำรงปิยวุฒิ**

ประธานกรรมการบริหาร  
บริษัท กันกุลเอ็นจิเนียริง จำกัด (มหาชน)



**บริษัท กันกุลเอ็นจิเนียริง จำกัด (มหาชน)**

1177 อาคารเฟิร์ล แบงก์ค็อก ชั้น 8 ถนนพหลโยธิน แขวงพญาไท เขตพญาไท กรุงเทพมหานคร 10400

โทร.0-2242-5800 (อัตโนมัติ)

# FETCO

## เผย ดัชนีความเชื่อมั่นนักลงทุน ในอีก 3 เดือนข้างหน้าอยู่ในเกณฑ์ “ร้อนแรงอย่างมาก” ต่อเนื่องเป็นเดือนที่สอง ที่ระดับ 160.66

“ดัชนีความเชื่อมั่นนักลงทุนอยู่ในเกณฑ์ร้อนแรงอย่างมาก นักลงทุนคาดหวังปัจจัยหนุนจากมาตรการกระตุ้นเศรษฐกิจและการปรับลดดอกเบี้ย โดย กนง.ปัดจยจุดคือเงินเฟ้อและความขัดแย้งระหว่างประเทศ”



นายกอบศักดิ์ ภูตระกูล ประธานกรรมการสภาธุรกิจตลาดทุนไทย เปิดเผยดัชนีความเชื่อมั่นนักลงทุน (FETCO Investor Confidence Index) ผลสำรวจในเดือนตุลาคม 2567 (สำรวจระหว่างวันที่ 20-31 ตุลาคม 2567) พบว่า “ดัชนีความเชื่อมั่นนักลงทุน (FETCO Investor Confidence Index: ICI) ในอีก 3 เดือนข้างหน้าอยู่ในเกณฑ์ “ร้อนแรงอย่างมาก” ต่อเนื่องเป็นเดือนที่สอง ที่ระดับ 160.66 ซึ่งนักลงทุนมองว่ามาตรการกระตุ้นเศรษฐกิจของภาครัฐ เป็นปัจจัยหนุนความเชื่อมั่นมากที่สุด รองลงมาคือการปรับลดอัตราดอกเบี้ยนโยบายของกนง. และการฟื้นตัวของภาคการท่องเที่ยว ในขณะที่ปัจจัยที่ลดความเชื่อมั่นมากที่สุด ได้แก่ สถานการณ์เงินเฟ้อ รองลงมาคือสถานการณ์ความขัดแย้งระหว่างประเทศ และความไม่แน่นอนของสถานการณ์การเมืองในประเทศ

ดัชนีความเชื่อมั่นนักลงทุน (FETCO Investor Confidence Index) สำรวจในเดือนตุลาคม 2567 ได้ผลสำรวจโดยสรุป ดังนี้

- ดัชนีความเชื่อมั่นรวมทุกกลุ่มนักลงทุนในอีก 3 เดือนข้างหน้า (มกราคม 2568) อยู่ในเกณฑ์ “ร้อนแรงอย่างมาก” (ช่วงค่าดัชนี 160-200) ที่ระดับ 160.66
- ความเชื่อมั่นกลุ่มนักลงทุนบุคคล กลุ่มบัญชีบริษัทหลักทรัพย์ และกลุ่มนักลงทุนสถาบัน อยู่ในเกณฑ์ “ร้อนแรง” ในขณะที่กลุ่มนักลงทุนต่างประเทศอยู่ในเกณฑ์ “ร้อนแรงอย่างมาก”
- หมวดธุรกิจที่น่าสนใจมากที่สุด คือ หมวดท่องเที่ยวและสันทนาการ (TOURISM)
- หมวดธุรกิจที่ไม่น่าสนใจมากที่สุด คือ หมวดยานยนต์ (AUTO)
- ปัจจัยหนุนที่มีอิทธิพลต่อตลาดหุ้นไทยมากที่สุด คือ มาตรการกระตุ้นเศรษฐกิจของภาครัฐ
- ปัจจัยลดที่มีอิทธิพลต่อตลาดหุ้นไทยมากที่สุด คือ สถานการณ์เงินเฟ้อ



**FETCO**  
Federation of Thai Capital Market Organizations

ผลสำรวจ ณ เดือนตุลาคม 2567 รายกลุ่มนักลงทุน พบว่า ความเชื่อมั่นกลุ่มนักลงทุนบุคคลปรับลดลง 6% อยู่ที่ระดับ 138.71 กลุ่มบัญชีบริษัทหลักทรัพย์ปรับลดลง 14.3% อยู่ที่ระดับ 150.00 กลุ่มนักลงทุนสถาบันในประเทศทรงตัวอยู่ที่ระดับ 140.00 และกลุ่มนักลงทุนต่างประเทศปรับลดลง 10.0% อยู่ที่ระดับ 180.00

# FETCO

## เผย ดัชนีความเชื่อมั่นนักลงทุน ในอีก 3 เดือนข้างหน้าอยู่ในเกณฑ์ “ร้อนแรงอย่างมาก” ต่อเนื่องเป็นเดือนที่สอง ที่ระดับ 160.66

ในช่วงเดือนครึ่งแรกของเดือนตุลาคม 2567 SET Index ปรับตัวในกรอบแคบ ก่อนจะปรับตัวขึ้นในช่วงกลางเดือนหลังได้แรงกระตุ้นจากการที่ กนง. ลดอัตราดอกเบี้ยนโยบายลง 0.25% มาอยู่ที่ 2.25% และปรับตัวลงในเวลาต่อมาจากแรงขายทำกำไรของนักลงทุนต่างชาติจากมุมมองว่า FED จะยังไม่เร่งลดดอกเบี้ย และความไม่แน่นอนของผลการเลือกตั้งประธานาธิบดีสหรัฐฯ โดย SET Index ณ สิ้นเดือนตุลาคม 2567 ปิดที่ 1,466.04 ปรับตัวเพิ่มขึ้น 1.2% จากเดือนก่อนหน้า ปริมาณซื้อขายเฉลี่ยต่อวันในเดือนตุลาคม 2567 อยู่ที่ 54,750 ล้านบาท นักลงทุนต่างชาติขายสุทธิ 27,968 ล้านบาท โดยตั้งแต่ต้นปีนักลงทุนต่างชาติยังคงขายสุทธิกว่า 122,757 ล้านบาท

ปัจจัยต่างประเทศที่ต้องติดตามได้แก่ สถานการณ์ความขัดแย้งที่รุนแรงขึ้นในตะวันออกกลางซึ่งสร้างความกังวลว่าอาจเกิดการลุกลาม ผลการเลือกตั้งประธานาธิบดีสหรัฐฯ ในวันที่ 5 พฤศจิกายน 2567 และทิศทางนโยบายการค้าของสหรัฐฯ หลังการเลือกตั้ง ซึ่งอาจส่งผลให้ตลาดหุ้นทั่วโลกมีความผันผวน รวมถึงแนวโน้มการฟื้นตัวของเศรษฐกิจจีนหลังมีมาตรการกระตุ้นเศรษฐกิจครั้งใหญ่ของรัฐบาลจีน ในส่วนของปัจจัยในประเทศที่น่าติดตาม ได้แก่ แรงหนุนจากการท่องเที่ยวและส่งออกซึ่งจะส่งผลให้เศรษฐกิจไทยฟื้นตัว แนวโน้มของเงินเฟ้อ การเติบโตทางเศรษฐกิจ และเสถียรภาพทางการเงินซึ่งจะมีผลต่อการตัดสินใจของ กนง. ในการลดดอกเบี้ยในการประชุมครั้งถัดไป แรงหนุนจากการซื้อกองทุน ThaiESG และกองทุนวายุภักษ์ในช่วงท้ายของปี รวมถึงผลประกอบการบริษัทจดทะเบียนไตรมาส 3/2567 ที่คาดว่าจะออกมาดีในทิศทางเดียวกับการขยายตัวของเศรษฐกิจในประเทศ

### FETCO Investor Confidence Survey October 2024 FETCO Investor Confidence Index



ที่มา: จากการสำรวจ ณ สิ้นเดือนตุลาคม 2567 โดยสภาธุรกิจตลาดทุนไทย  
หมายเหตุ: ช่วงดัชนีความเชื่อมั่นนักลงทุนมีค่าระหว่าง 0-200 โดยจะทำการสำรวจความเห็นของนักลงทุน 4 กลุ่ม ได้แก่ นักลงทุนรายบุคคล กลุ่มบัญชีบริษัทหลักทรัพย์ นักลงทุนสถาบันในประเทศ และนักลงทุนต่างชาติ

# "โรงงานใหม่แปรรูปสาลีรายใหญ่ และมีเทคโนโลยีการผลิตที่ทันสมัยที่สุดในประเทศ"



ดร.ชาญกฤษ เดชวิทักษ์

รองประธานกรรมการบริหารและกรรมการผู้จัดการ  
บริษัท ที เอส ฟลาวมิลล์ จำกัด (มหาชน)



# ก.ล.ต.

## ปรับปรุงหลักเกณฑ์ด้านเงินทุนสำหรับการประกอบธุรกิจสินทรัพย์ดิจิทัล เพิ่มความเชื่อมั่นและคุ้มครองผู้ลงทุน

สำนักงานคณะกรรมการกำกับหลักทรัพย์และตลาดหลักทรัพย์ (ก.ล.ต.) ปรับปรุงหลักเกณฑ์ด้านเงินทุนของผู้ประกอบธุรกิจสินทรัพย์ดิจิทัล เพื่อเพิ่มความน่าเชื่อถือในตลาดสินทรัพย์ดิจิทัลและเพิ่มการคุ้มครองผู้ลงทุน และปรับปรุงหลักเกณฑ์การดำรงเงินกองทุนของผู้ประกอบธุรกิจหลักทรัพย์และผู้ประกอบธุรกิจสัญญาซื้อขายล่วงหน้า ที่ประกอบธุรกิจสินทรัพย์ดิจิทัล ให้สอดคล้องกับผู้ประกอบธุรกิจสินทรัพย์ดิจิทัล โดยมีผลใช้บังคับตั้งแต่วันที่ 1 พฤศจิกายน 2567

ตามที่ ก.ล.ต. ได้เปิดรับฟังความคิดเห็นต่อหลักการและร่างประกาศการปรับปรุงหลักเกณฑ์ด้านเงินทุนของผู้ประกอบธุรกิจสินทรัพย์ดิจิทัล และผู้ประกอบธุรกิจหลักทรัพย์และผู้ประกอบธุรกิจสัญญาซื้อขายล่วงหน้า ที่ประกอบธุรกิจสินทรัพย์ดิจิทัล โดยได้นำความเห็นและข้อเสนอแนะจากผู้ที่เกี่ยวข้องมาประกอบการพิจารณา ก.ล.ต. จึงได้ปรับปรุงหลักเกณฑ์ดังกล่าวและหลักเกณฑ์ที่เกี่ยวข้อง เพื่อเพิ่มความน่าเชื่อถือในตลาดสินทรัพย์ดิจิทัล เพิ่มการคุ้มครองทรัพย์สินผู้ลงทุน และเสริมสร้างความมั่นใจต่อคุณภาพและความพร้อมของผู้ประกอบธุรกิจในการประกอบธุรกิจ โดยมีเงินทุนเพียงพอรองรับการประกอบธุรกิจอย่างต่อเนื่อง รวมทั้งเพื่อให้เกิดความยืดหยุ่นและไม่เป็นภาระในการประกอบธุรกิจ โดยมีสาระสำคัญดังนี้

- (1) ปรับปรุงเพิ่มทุนจดทะเบียนซึ่งชำระแล้ว (paid-up capital) ของผู้ประกอบธุรกิจสินทรัพย์ดิจิทัลประเภทศูนย์ซื้อขาย นายหน้า และผู้ค้า
- (2) ปรับปรุงเกณฑ์การดำรงเงินกองทุน (net capital: NC) ได้แก่
  - เงินกองทุนขั้นต่ำคงที่ โดยกำหนดมูลค่าที่ต้องดำรงขั้นต่ำคงที่เท่ากับ 25 ล้านบาท กรณีเป็นผู้ประกอบธุรกิจที่เก็บรักษาทรัพย์สินลูกค้า และ 5 ล้านบาท กรณีเป็นผู้ประกอบธุรกิจที่ไม่เก็บรักษาทรัพย์สินลูกค้า
  - เงินกองทุนจากการประกอบธุรกิจสินทรัพย์ดิจิทัล โดยกำหนดอัตรา NC ส่วนที่รองรับการเก็บสินทรัพย์ดิจิทัลใน hot wallet ให้เป็นไปตามสัดส่วนการเก็บสินทรัพย์ดิจิทัลของลูกค้า และปรับปรุงอัตรา NC ส่วนที่รองรับการเก็บสินทรัพย์ดิจิทัลใน cold wallet ทั้งนี้ เพื่อสนับสนุนให้เก็บสินทรัพย์ดิจิทัลไว้กับผู้ให้บริการรับฝากสินทรัพย์ดิจิทัลในประเทศไทย จึงกำหนดอัตรา NC ต่ำกว่ากรณีที่ฝากกับผู้ให้บริการรับฝากต่างประเทศ
  - นอกจากนี้ ยังกำหนดการดำรงเงินกองทุนเพื่อรองรับความเสี่ยงจากการให้บริการซื้อขายสินทรัพย์ดิจิทัล (trading service risk) และเงินกองทุนส่วนที่รองรับการเก็บสินทรัพย์ดิจิทัลของลูกค้าไว้ใน hot wallet ในแต่ละกระเป๋าเงิน adjusted NC เพิ่มขึ้น
- (3) ปรับปรุงเกณฑ์สัดส่วนการเก็บรักษาสินทรัพย์ดิจิทัลของลูกค้า กรณีผู้ประกอบธุรกิจมีการเก็บรักษาสินทรัพย์ดิจิทัลของลูกค้ารวมน้อยกว่า 1,000 ล้านบาท ให้เก็บรักษาใน hot wallet ได้ไม่เกินร้อยละ 50
- (4) ปรับปรุงเกณฑ์เกี่ยวกับการดำเนินการกรณีผู้ประกอบธุรกิจสินทรัพย์ดิจิทัลไม่สามารถดำรงเงินกองทุนได้ตามหลักเกณฑ์ที่กำหนด (minimum requirement) เพื่อประโยชน์ในการแก้ไขฐานะ คุ้มครองลูกค้า หรือป้องกันความเสี่ยงในตลาดสินทรัพย์ดิจิทัล
- (5) ปรับปรุงหลักเกณฑ์อื่น ๆ และแบบรายงานที่เกี่ยวข้อง เช่น การดำรงเงินกองทุนทางเลือกด้วยกรรมสิทธิ์ประกันภัยหรือสินทรัพย์ดิจิทัลที่เป็นชนิดเดียวกันกับของลูกค้า (same coin) การกำหนดรายละเอียดเพื่อเพิ่มความชัดเจนการใช้กรรมสิทธิ์ประกันภัย การปรับปรุงระดับเตือนภัย (early warning) ของผู้ประกอบธุรกิจ และการปรับปรุงการจัดทำและจัดส่งแบบรายงานเงินกองทุน

พร้อมกันนี้ ก.ล.ต. ยังได้ปรับปรุงหลักเกณฑ์การดำรงเงินกองทุนของผู้ประกอบธุรกิจหลักทรัพย์และผู้ประกอบธุรกิจสัญญาซื้อขายล่วงหน้า ที่ประกอบธุรกิจสินทรัพย์ดิจิทัล ให้มีความเหมาะสมและสอดคล้องกับการปรับปรุงหลักเกณฑ์ด้านเงินทุนของผู้ประกอบธุรกิจสินทรัพย์ดิจิทัล เช่น ปรับปรุงเงินกองทุนขั้นต่ำที่ต้องดำรง ให้สอดคล้องกับสัดส่วนและแหล่งการเก็บรักษาสินทรัพย์ดิจิทัลของลูกค้า และให้สะท้อนความเสี่ยงจากการให้บริการซื้อขายสินทรัพย์ดิจิทัล ปรับปรุงระดับ early warning และปรับปรุงข้อกำหนดเกี่ยวกับการระงับการดำเนินธุรกิจสินทรัพย์ดิจิทัล รวมทั้งการจัดทำรายงานเงินกองทุนให้สอดคล้องกับกรณีผู้ประกอบธุรกิจเฉพาะสินทรัพย์ดิจิทัล

ทั้งนี้ หลักเกณฑ์ที่ปรับปรุงสำหรับผู้ประกอบธุรกิจสินทรัพย์ดิจิทัล และผู้ประกอบธุรกิจหลักทรัพย์ และผู้ประกอบธุรกิจสัญญาซื้อขายล่วงหน้า ที่ประกอบธุรกิจสินทรัพย์ดิจิทัล\* ได้ประกาศลงในราชกิจจานุเบกษาและมีผลใช้บังคับตั้งแต่วันที่ 1 พฤศจิกายน 2567 เป็นต้นไป



# 3BBIF

## เตรียมจ่ายเงินลดทุนครั้งที่ 8 ในอัตรา 0.16 บาทต่อหน่วย วันที่ 29 พ.ย.67

นายพรชสิทธิ์ พลอยกระจ่าง กรรมการผู้จัดการ Head of Real Estate Infrastructure Investment บริษัทหลักทรัพย์จัดการกองทุนรวม บัวหลวง จำกัด หรือ BBLAM เปิดเผยว่า กองทุนรวมโครงสร้างพื้นฐาน บรอดแบนด์อินเทอร์เน็ต สามบีบี หรือ 3BBIF เตรียมนำเงินสดจากการดำเนินงาน สำหรับรอบระยะเวลาบัญชี ตั้งแต่ 1 กรกฎาคม 2567 ถึงวันที่ 30 กันยายน 2567 จ่ายให้แก่ผู้ถือหน่วยลงทุนในรูปการลดเงินลงทุนจดทะเบียนหน่วยละ 0.1600 บาท ด้วยการลดมูลค่าที่ตราไว้ จากหน่วยละ 9.1516 บาท เหลือหน่วยละ 8.9916 บาท โดยกำหนดวันปิดสมุดทะเบียนพักการโอนหน่วยลงทุนเพื่อกำหนดสิทธิในการรับเงินลดทุนในวันที่ 15 พฤศจิกายน 2567 และจะจ่ายเงินลดทุนให้แก่ผู้ถือหน่วยลงทุนในวันที่ 29 พฤศจิกายน 2567 เมื่อนับรวมตั้งแต่จัดตั้งกองทุน 3BBIF จนถึงการประชุมจ่ายเงินลดทุนครั้งที่ 8 นี้ กองทุนจ่ายเงินลดทุนรวมทั้งสิ้น 1.0084 บาทต่อหน่วยลงทุน ขณะเดียวกันจ่ายเงินปันผลไปแล้วทั้งหมด 34 ครั้ง รวมเป็นเงิน 7.67 บาทต่อหน่วยลงทุน

สำหรับผลการดำเนินงานของกองทุน 3BBIF ในไตรมาส 3 ปี 2567 กองทุนมีกำไรจากการลงทุนสุทธิ 1,474.11 ล้านบาท ลดลง 23.96% จากไตรมาสเดียวกันของปีก่อน (ซึ่งมีสาเหตุหลักจากค่าเช่าทรัพย์สินสิ้นอายุสัญญาเช่าที่เพิ่มและแทนที่สัญญาประกันรายได้ค่าเช่า เท่ากับ 802.76 บาทต่อคอร์ทิโลเมตรต่อเดือน โดยเรียกเก็บตั้งแต่วันที่ 24 สิงหาคม 2566 ซึ่งเป็นไปตามมติที่ประชุมวิสามัญผู้ถือหน่วยลงทุน ครั้งที่ 1/2566) และ ลดลง 1.38% จากไตรมาสก่อน ขาดทุนจากการเปลี่ยนแปลงในมูลค่ายุติธรรมของเงินลงทุน 300.10 ล้านบาท (ในเดือนกันยายน 2567 กองทุนได้ว่าจ้างผู้ประเมินราคาอิสระประเมินมูลค่ายุติธรรมของเงินลงทุนในทรัพย์สินสิ้นอายุสัญญาเช่าให้ใหม่ซึ่งเป็นมูลค่า 73,200.00 ล้านบาท จึงรับรู้ขาดทุนจากการเปลี่ยนแปลงในมูลค่ายุติธรรมของเงินลงทุนจากการประเมินมูลค่าเงินลงทุนดังกล่าวจำนวน 300.00 ล้านบาท) สินทรัพย์สุทธิจากการดำเนินงานเพิ่มขึ้น เท่ากับ 1,174.01 ล้านบาท เปลี่ยนแปลงเพิ่มขึ้น 111.44% จากไตรมาสเดียวกันของปีก่อน และเพิ่มขึ้น 484.71% จากไตรมาสก่อน



สินทรัพย์รวมของกองทุน ณ วันที่ 30 กันยายน 2567 มีจำนวน 77,032.04 ล้านบาท ซึ่งประกอบด้วยเงินลงทุนในทรัพย์สินสิ้นอายุสัญญาเช่า 73,200.00 ล้านบาท เงินลงทุนในหลักทรัพย์และเงินฝากธนาคาร 3,823.40 ล้านบาท และสินทรัพย์อื่น 8.64 ล้านบาท หนี้สินรวมมีจำนวน 12,186.22 ล้านบาท สินทรัพย์สุทธิ (NAV) ณ วันที่ 30 กันยายน 2567 เท่ากับ 64,845.82 ล้านบาท หรือคิดเป็น 8.1057 บาทต่อหน่วย

นอกจากนี้ ณ วันที่ 30 กันยายน 2567 กองทุน 3BBIF มีขาดทุนสะสมจำนวน 6,237.98 ล้านบาท ดังนั้น กองทุนจึงไม่สามารถจ่ายเงินปันผลให้แก่ผู้ถือหน่วยลงทุนสำหรับไตรมาสนี้ ซึ่งเป็นไปตามหลักเกณฑ์และนโยบายการจ่ายเงินปันผลที่ระบุในหนังสือชี้ชวนของกองทุน

อนึ่ง กองทุนมีเงินสดจากการดำเนินงานสำหรับรอบระยะเวลาบัญชีตั้งแต่ วันที่ 1 กรกฎาคม 2567 ถึงวันที่ 30 กันยายน 2567 จำนวน 1,474.11 ล้านบาท เนื่องจากการขาดทุนจากการเปลี่ยนแปลงในมูลค่ายุติธรรมของเงินลงทุนเป็นรายการทางบัญชีที่ไม่มีกระแสเงินสดออกไปจริง ดังนั้น บริษัทจัดการจะนำเงินจำนวน 1,280.00 ล้านบาท ไปดำเนินการจ่ายให้แก่ผู้ถือหน่วยลงทุนในรูปเงินลดทุน



# อินไซด์ Business

## TMAN

เปิดตัว 'REJUNAE' แบนด์ Aesthetics  
ฟิวเจอร์นวัตกรรมเกาหลี



## ATP30 ปลื้มคว้ารางวัล

Outstanding Investor Relations  
Awards 4 ปีซ้อน  
ในงาน SET Awards 2024



## TEGH

คว้า Best Sustainability Awards  
งาน SET AWARDS 2024



## CHO ส่งมอบ

รถยนต์ไฟฟ้าดัดแปลงต้นแบบ ให้กับกทท.  
สานพลังแก้ค่าตัว PM2.5



# สรุป

## ภาพรวมตลาด

### ดัชนี

**SET** FTSE SET/FTSE ASEAN

 ข้อมูลล่าสุด 04 พ.ย. 2567 17:29:14  
 สถานะตลาด : Closed

ดัชนี	ล่าสุด	เปลี่ยนแปลง	เปิด	สูงสุด	ต่ำสุด	ปริมาณ ('000 หุ้น)	มูลค่า (ล้านบาท.)
<b>SET</b>	1,462.95	-1.22 (-0.08%)	1,467.97	1,473.28	1,461.46	9,100,120	28,397.32
<b>SET50</b>	937.15	+1.38 (+0.15%)	938.76	943.54	934.93	860,616	18,167.88
<b>SET50FF</b>	892.70	+0.62 (+0.07%)	894.62	898.15	890.74	860,616	18,167.88
<b>SET100</b>	2,034.05	-0.36 (-0.02%)	2,040.55	2,050.08	2,030.95	1,370,693	22,315.66
<b>SET100FF</b>	1,951.08	-2.06 (-0.11%)	1,958.36	1,965.42	1,948.57	1,370,693	22,315.66
<b>sSET</b>	824.12	-4.88 (-0.59%)	830.15	833.06	824.04	504,750	1,269.74
<b>SETCLMV</b>	796.43	-1.67 (-0.21%)	799.26	801.53	795.96	313,791	11,229.00
<b>SETHD</b>	1,185.70	-3.36 (-0.28%)	1,189.86	1,193.75	1,181.53	522,012	9,221.44
<b>SETESG</b>	910.53	-0.75 (-0.08%)	913.15	916.20	908.72	1,149,657	18,103.84
<b>SETWB</b>	827.72	-1.80 (-0.22%)	831.80	836.31	826.91	379,459	5,456.29
<b>mai</b>	336.40	-1.82 (-0.54%)	339.15	342.21	336.40	795,668	876.98

### SET



#### หมายเหตุ

- ข้อมูลเพื่อการศึกษาระยะสั้นหรือใช้งานส่วนบุคคลเท่านั้น ไม่ใช่เพื่อประกอบการซื้อขายหลักทรัพย์
- ข้อมูลปริมาณและมูลค่าสิ้นวันหลังเวลา 17.35 น. เป็นข้อมูลที่รวมการซื้อขาย DRx

ภาพรวมภาวะตลาด		ข้อมูลล่าสุด 04 พ.ย. 2567 17:28:59			
		SET		mai	
สถานะ	หลักทรัพย์	ปริมาณ ('000 หุ้น)	หลักทรัพย์	ปริมาณ ('000 หุ้น)	
▲ เพิ่มขึ้น	185	906,305	50	235,769	
↔ ไม่เปลี่ยนแปลง	176	403,894	67	101,649	
▼ ลดลง	309	1,236,754	96	235,628	
จำนวนรายการ	<b>SET</b>	388,050	<b>mai</b>	56,378	

ผลการดำเนินงาน		ข้อมูล ณ วันที่ 01 พ.ย. 2567	
		SET	mai
มูลค่าหลักทรัพย์ตามราคาตลาด (ลบ.)		18,204,861.46	327,877.72
อัตราหมุนเวียนปริมาณการซื้อขาย (YTD) (%)		121.57	45.60
P/E (เท่า)		18.21	36.23
P/BV (เท่า)		1.40	1.65
อัตราเงินปันผลตอบแทน (%)		3.08	2.29
กำไรสุทธิต่อหุ้น		80.40	9.34

%การเปลี่ยนแปลงของดัชนี		ข้อมูล ณ วันที่ 01 พ.ย. 2567	
		SET	mai
ในรอบ 3 เดือนล่าสุด		+10.69%	+3.11%
ในรอบ 6 เดือนล่าสุด		+7.03%	-14.43%
YTD (Year to Date)		+3.41%	-17.83%

#### หมายเหตุ

- ไม่รวมหลักทรัพย์ที่ไม่มีการซื้อขาย
- หลักทรัพย์ต่างประเทศจะไม่ถูกรวมในการคำนวณข้อมูล อัตราส่วนราคาปิดต่อกำไรต่อหุ้น อัตราส่วนราคาตลาดต่อมูลค่าหุ้นทางบัญชี อัตราเงินปันผลตอบแทน มูลค่าหลักทรัพย์ตามราคาตลาด และอัตราหมุนเวียนปริมาณการซื้อขาย
- ไม่นำหลักทรัพย์ในหมวดกองทุนรวมอสังหาริมทรัพย์เข้าร่วมคำนวณ (มีผลตั้งแต่ 31 มีนาคม 2552 เป็นต้นไป)

**SET**

# 10 อันดับ สูงสุด

SET

mai

 ประเภทหลักทรัพย์  
 หุ้นสามัญ

**มูลค่าซื้อขาย 10 อันดับ**

หลักทรัพย์	ล่าสุด	เปลี่ยนแปลง	มูลค่า AOM ('000 บาท)
☆ DELTA	139.50	+1.50 (+1.09%)	1,618,026.90
☆ KTB	20.60	-0.10 (-0.48%)	1,350,661.93
☆ GULF	66.50	+0.50 (+0.76%)	1,166,796.65
☆ ADVANC	272.00	0.00 (0.00%)	1,092,021.70
☆ CPALL	64.50	+1.00 (+1.57%)	977,557.63
☆ PTTEP	127.00	+0.50 (+0.40%)	914,560.25
☆ BTS	4.98	+0.04 (+0.81%)	800,164.04
☆ BDMS	27.50	-0.25 (-0.90%)	712,844.33
☆ TOP	43.50	+2.00 (+4.82%)	693,985.73
☆ KBANK	146.50	-0.50 (-0.34%)	565,747.35

**ปริมาณซื้อขาย 10 อันดับ**

หลักทรัพย์	ล่าสุด	เปลี่ยนแปลง	ปริมาณ AOM (หุ้น)
☆ BTS	4.98	+0.04 (+0.81%)	162,155,100
☆ VGI	2.70	-0.06 (-2.17%)	138,426,200
☆ ROCTEC	1.19	+0.05 (+4.39%)	111,399,600
☆ TTB	1.78	0.00 (0.00%)	94,542,300
☆ LH	5.60	-0.20 (-3.45%)	88,991,100
☆ RABBIT	0.68	+0.01 (+1.49%)	84,477,300
☆ KTB	20.60	-0.10 (-0.48%)	66,250,000
☆ AWC	3.76	+0.02 (+0.53%)	50,837,200
☆ CCET	5.30	-0.25 (-4.50%)	47,413,800
☆ AAV	2.88	-0.06 (-2.04%)	46,210,000

**ราคาเพิ่มขึ้น 10 อันดับ**

หลักทรัพย์	ล่าสุด	เปลี่ยนแปลง	ปริมาณ AOM (หุ้น)
☆ MIT	0.41	+0.08 (+24.24%)	1,631,400
☆ B	0.09	+0.01 (+12.50%)	990,000
☆ TPA	4.50	+0.44 (+10.84%)	1,100
☆ SLP	0.57	+0.05 (+9.62%)	32,156,400
☆ ROCK	10.90	+0.90 (+9.00%)	1,200
☆ SYMC	8.90	+0.65 (+7.88%)	3,507,200
☆ ZAA <small>cr</small>	0.94	+0.06 (+6.82%)	417,200
☆ CHARAN	23.50	+1.50 (+6.82%)	700
☆ EE <small>ca</small>	0.17	+0.01 (+6.25%)	845,400
☆ PORT	1.42	+0.08 (+5.97%)	50,100

**ราคาลดลง 10 อันดับ**

หลักทรัพย์	ล่าสุด	เปลี่ยนแปลง	ปริมาณ AOM (หุ้น)
☆ TFI	0.07	-0.01 (-12.50%)	218,200
☆ GJS	0.16	-0.02 (-11.11%)	1,130,700
☆ EMC <small>ca</small>	0.09	-0.01 (-10.00%)	10,818,000
☆ PTECH <small>cr</small>	1.30	-0.14 (-9.72%)	9,800
☆ SBNEXT <small>ca</small>	0.48	-0.05 (-9.43%)	5,158,200
☆ PPPM	0.88	-0.09 (-9.28%)	9,156,600
☆ KWI <small>ca cr</small>	0.45	-0.04 (-8.16%)	2,585,200
☆ ACC	1.06	-0.08 (-7.02%)	23,048,800
☆ NC	3.80	-0.26 (-6.40%)	1,190,100
☆ AAI	6.15	-0.40 (-6.11%)	26,470,200

mai

# 10 อันดับ สูงสุด

SET

mai

 ประเภทหลักทรัพย์  
 หุ้นสามัญ

## มูลค่าซื้อขาย 10 อันดับ

หลักทรัพย์	ล่าสุด	เปลี่ยนแปลง	มูลค่า AOM ('000 บาท)
☆ A5	2.90	+0.20 (+7.41%)	103,012.67
☆ MAGURO	18.70	+0.40 (+2.19%)	89,397.85
☆ BBIK	42.00	+0.50 (+1.20%)	67,175.65
☆ NDR	3.50	-0.50 (-12.50%)	51,809.40
☆ ARIN	0.94	-0.06 (-6.00%)	43,967.05
☆ SICT	5.70	-0.40 (-6.56%)	32,499.38
☆ LTS	12.70	+0.80 (+6.72%)	26,831.04
☆ KGEN	1.80	-0.03 (-1.64%)	26,213.32
☆ YGG	0.70	-0.11 (-13.58%)	23,449.80
☆ TATG	1.44	-0.02 (-1.37%)	22,028.48

## ปริมาณซื้อขาย 10 อันดับ

หลักทรัพย์	ล่าสุด	เปลี่ยนแปลง	ปริมาณ AOM (หุ้น)
☆ EFORL <small>ca</small>	0.20	+0.05 (+33.33%)	91,027,200
☆ NEWS <small>ca</small>	0.01	0.00 (0.00%)	62,190,400
☆ ARIN	0.94	-0.06 (-6.00%)	43,993,600
☆ BTC	0.53	-0.01 (-1.85%)	37,432,600
☆ A5	2.90	+0.20 (+7.41%)	35,963,400
☆ YGG	0.70	-0.11 (-13.58%)	31,777,300
☆ CHO <small>ca</small>	0.06	+0.01 (+20.00%)	29,620,500
☆ DV8	0.68	+0.10 (+17.24%)	21,149,100
☆ TATG	1.44	-0.02 (-1.37%)	15,048,600
☆ NDR	3.50	-0.50 (-12.50%)	14,656,600

## ราคาเพิ่มขึ้น 10 อันดับ

หลักทรัพย์	ล่าสุด	เปลี่ยนแปลง	ปริมาณ AOM (หุ้น)
☆ EFORL <small>ca</small>	0.20	+0.05 (+33.33%)	91,027,200
☆ CHO <small>ca</small>	0.06	+0.01 (+20.00%)	29,620,500
☆ DV8	0.68	+0.10 (+17.24%)	21,149,100
☆ FLOYD	0.79	+0.07 (+9.72%)	6,636,600
☆ SENX	0.41	+0.03 (+7.89%)	4,172,600
☆ A5	2.90	+0.20 (+7.41%)	35,963,400
☆ LTS	12.70	+0.80 (+6.72%)	2,141,700
☆ SALEE	0.53	+0.03 (+6.00%)	6,547,700
☆ TIGER	0.73	+0.04 (+5.80%)	4,778,900
☆ AMARC	1.44	+0.07 (+5.11%)	2,729,800

## ราคาลดลง 10 อันดับ

หลักทรัพย์	ล่าสุด	เปลี่ยนแปลง	ปริมาณ AOM (หุ้น)
☆ JCKH <small>ca</small>	0.02	-0.01 (-33.33%)	302,300
☆ HEALTH	0.58	-0.22 (-27.50%)	5,323,800
☆ VS	0.63	-0.11 (-14.86%)	1,042,800
☆ TRV	2.06	-0.34 (-14.17%)	700
☆ YGG	0.70	-0.11 (-13.58%)	31,777,300
☆ NDR	3.50	-0.50 (-12.50%)	14,656,600
☆ SRS	5.00	-0.40 (-7.41%)	91,300
☆ SICT	5.70	-0.40 (-6.56%)	5,561,000
☆ ARIN	0.94	-0.06 (-6.00%)	43,993,600
☆ APP	1.69	-0.09 (-5.06%)	328,100

# มูลค่าซื้อขาย ตามกลุ่มนักลงทุน

SET mai

## มูลค่าการซื้อขายตามกลุ่มนักลงทุน (SET)

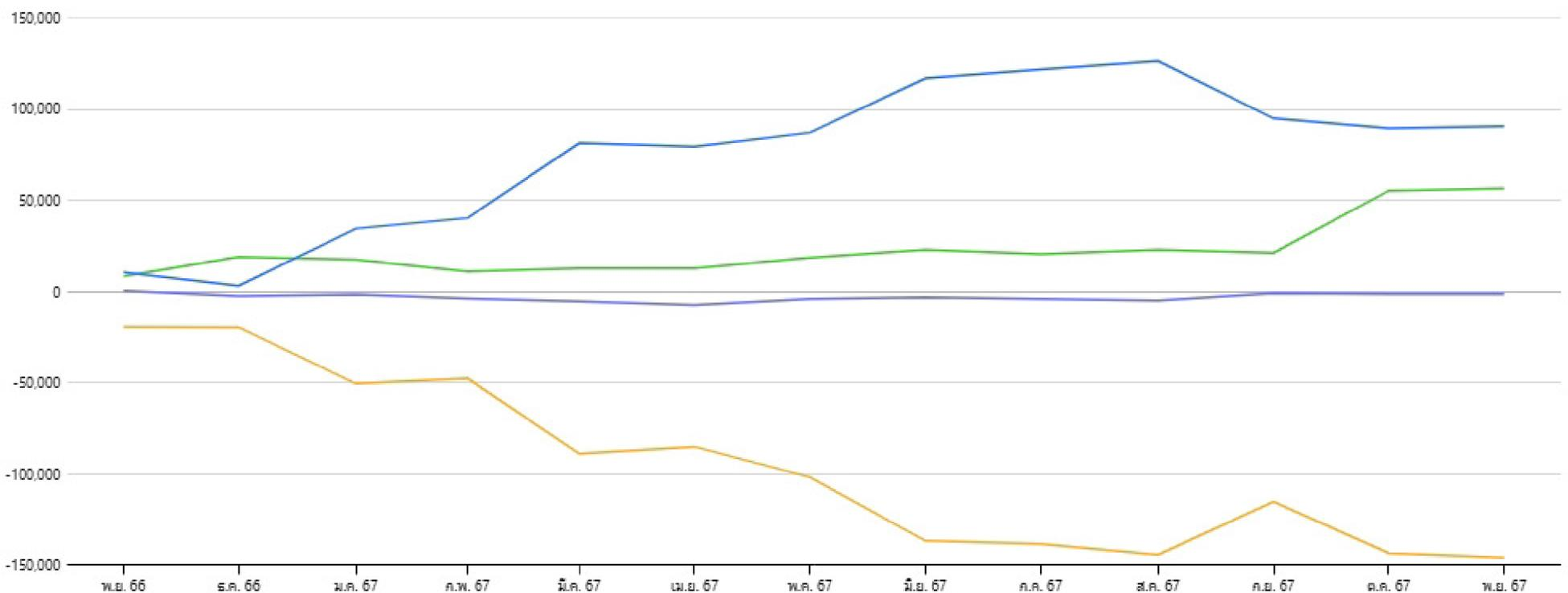
หน่วย : ล้านบาท

นักลงทุน	วันที่ 04 พ.ย. 2567					01 พ.ย. 2567 - 04 พ.ย. 2567					01 ม.ค. 2567 - 04 พ.ย. 2567				
	ซื้อ	%	ขาย	%	สุทธิ	ซื้อ	%	ขาย	%	สุทธิ	ซื้อ	%	ขาย	%	สุทธิ
สถาบันในประเทศ	3,425.28	12.06	3,404.26	11.99	21.02	7,537.46	12.31	6,225.56	10.17	1,311.91	906,260.83	9.65	868,595.32	9.25	37,665.52
บัญชีบริษัทหลักทรัพย์	1,912.59	6.74	1,925.29	6.78	-12.70	4,570.63	7.47	4,528.28	7.40	42.36	627,332.90	6.68	626,294.97	6.67	1,037.93
นักลงทุนต่างประเทศ	13,162.56	46.35	13,137.56	46.26	24.99	27,686.11	45.23	30,103.00	49.18	-2,416.89	4,765,417.71	50.77	4,891,570.76	52.11	-126,153.05
นักลงทุนในประเทศ	9,896.89	34.85	9,930.20	34.97	-33.31	21,412.45	34.98	20,349.83	33.25	1,062.63	3,087,995.94	32.90	3,000,546.33	31.96	87,449.61

## มูลค่าการซื้อขายสุทธิสะสมตามกลุ่มนักลงทุนย้อนหลัง 1 ปี

ข้อมูล ณ วันที่ 04 พ.ย. 2567

มูลค่า (ล้านบาท)



- สถาบันในประเทศ X
- บัญชีบริษัทหลักทรัพย์ X
- นักลงทุนต่างประเทศ X
- นักลงทุนในประเทศ X

# มูลค่าซื้อขาย ตามกลุ่มนักลงทุน

SET **mai**

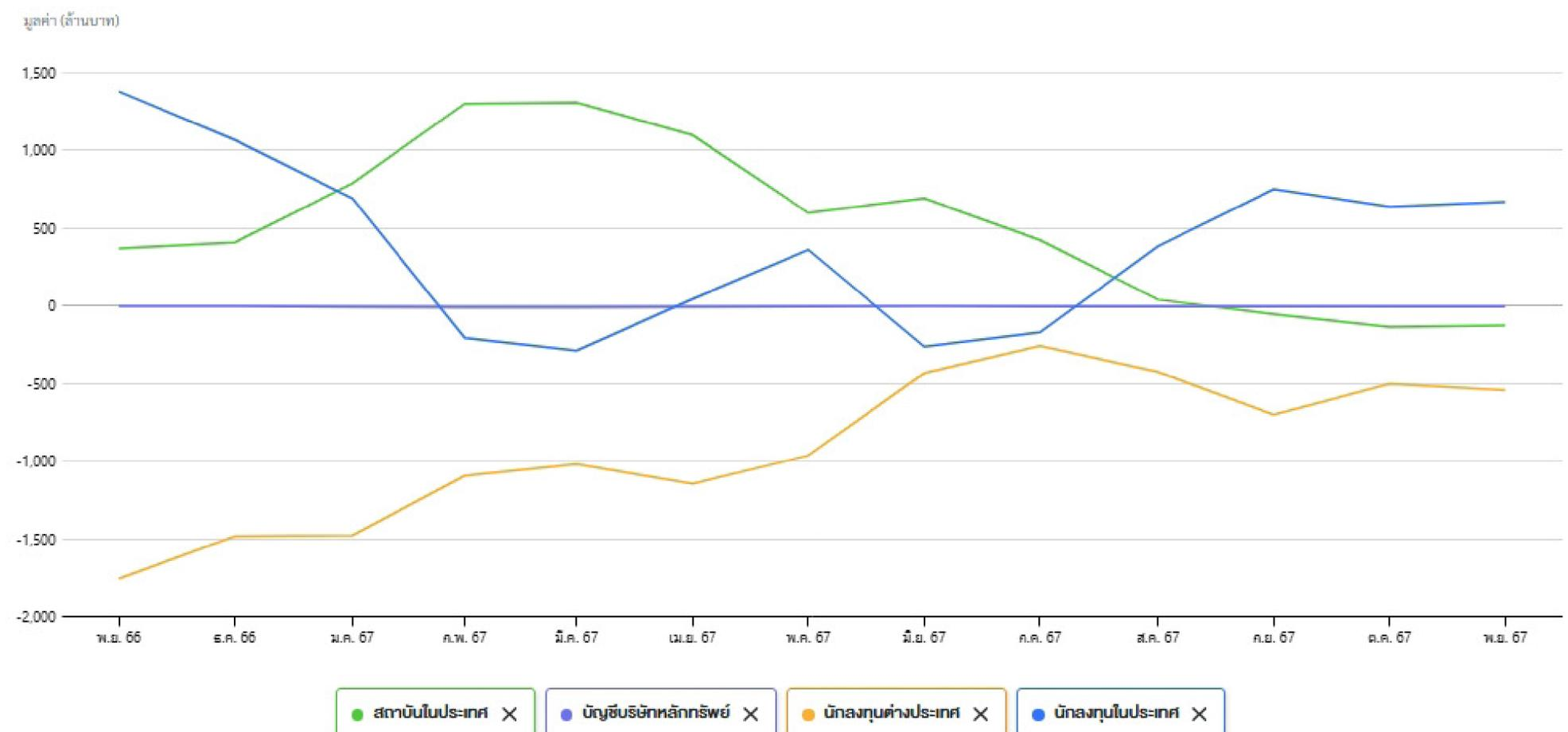
## มูลค่าการซื้อขายตามกลุ่มนักลงทุน (mai)

หน่วย : ล้านบาท

นักลงทุน	วันที่ 04 พ.ย. 2567					01 พ.ย. 2567 - 04 พ.ย. 2567					01 ม.ค. 2567 - 04 พ.ย. 2567				
	ซื้อ	%	ขาย	%	สุทธิ	ซื้อ	%	ขาย	%	สุทธิ	ซื้อ	%	ขาย	%	สุทธิ
สถาบันในประเทศ	14.17	1.62	14.21	1.62	-0.04	30.49	1.69	18.44	1.02	12.05	8,389.11	2.59	8,922.16	2.75	-533.05
บัญชีบริษัทหลักทรัพย์	0.71	0.08	0.70	0.08	0.01	0.85	0.05	0.92	0.05	-0.07	322.85	0.10	326.24	0.10	-3.39
นักลงทุนต่างประเทศ	101.61	11.59	134.21	15.30	-32.60	210.00	11.66	284.98	15.82	-74.98	43,935.24	13.55	43,031.16	13.27	904.08
นักลงทุนในประเทศ	760.49	86.72	727.85	83.00	32.63	1,559.97	86.60	1,496.97	83.10	63.00	271,511.76	83.76	271,879.40	83.87	-367.64

## มูลค่าการซื้อขายสุทธิสะสมตามกลุ่มนักลงทุนย้อนหลัง 1 ปี

ข้อมูล ณ วันที่ 04 พ.ย. 2567



# HOONINSIDE

HOONINSIDE

DEXON

คว้างงานใหญ่

NDT

จากกลุ่ม ปตท.สผ.

ดร.มัลลิกา แก่กล้า

ประธานเจ้าหน้าที่บริหาร

บริษัท เด็กซ์ซอน เทคโนโลยี จำกัด (มหาชน) หรือ DEXON



DEXON  
TECHNOLOGY

ติดตาม Magazine Hooninside ได้แล้ววันนี้



[WWW.HOONINSIDE.COM](http://WWW.HOONINSIDE.COM)



LINE : HOONINSIDE

NEWSCENTER

PROGRAM NEWS CENTER



@HOONINSIDE

ติดต่อฝ่ายโฆษณา 02-276-5976 คุณนุ้ย  
E-mail: [reporter@hooninside.com](mailto:reporter@hooninside.com)



@HOONINSIDE